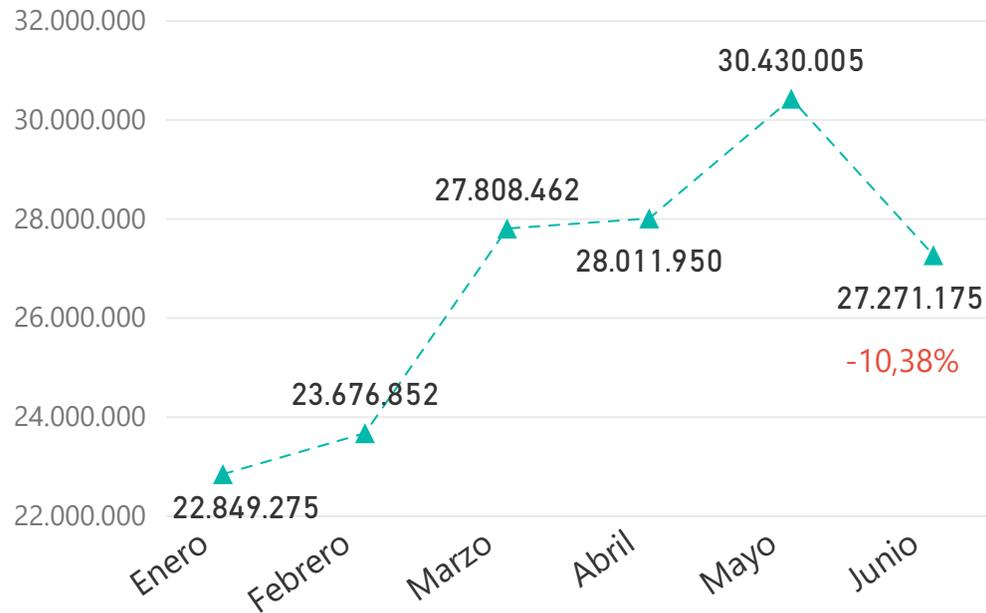


Reporte de viajes en el Subte Junio 2019

SUBTE.data

Viajes realizados mensualmente

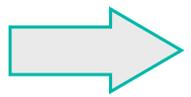


Cantidad de viajes realizados mensualmente

| | Enero | Febrero | Marzo | Abril | Mayo | Junio |
|--|------------|------------|------------|------------|------------|------------|
| | 22.849.275 | 23.676.852 | 27.808.462 | 28.011.950 | 30.430.005 | 27.271.175 |

| Tipo | Viajes | Cantidad de días | Promedio |
|---------|------------|------------------|-----------|
| Hábil | 23.218.999 | 18 | 1.289.944 |
| Inhábil | 4.052.176 | 12 | 337.681 |

Acumulado anual
160.047.719
 Viajes

Día con mayor cantidad de viajes
 Miércoles 19 de junio
1.356.660
 Viajes 

¿Qué pasó el 19 de junio?

Massa anunció que es el primer candidato a diputado por la provincia de Buenos Aires del Frente de Todos. "Nuestra responsabilidad es construir una mayoría para poner un nuevo gobierno", aseguró. Se avanza en la definición del resto de la lista...

Se completó el primer casillero

Página 12 | Miércoles 19 de junio de 2019 | Año 106 - Nº 13611 | Precio: \$ 1.000 | www.pagina12.com.ar

VOTOS
Las elecciones de Santa Fe...
LA ÚNICA VERDAD
A contramano de la difusión de datos financieros "optimistas" por parte del Gobierno, la economía real sigue en el tobogán. La inflación mayorista de mayo fue de 4,9% y la anual, de 68,5%. La canasta básica trepó otro 2,9% y la producción metalúrgica tuvo su séptima caída consecutiva...

Diario POPULAR | Miércoles 19 de junio de 2019 | Año 106 - Nº 13611 | Precio: \$ 1.000 | www.diariopopular.com.ar

HORROR EN PLENO COLEGIALES: DESCARTO CADAVER DE UNA MUJER Y FUE DETENIDO
El fiscal la acusó de haberlo tirado en un frasco. Un sujeto identificado como Raúl Demich, quien fue pareja de la mujer, fue arrestado. Aún se descartó la tumba de la muerta, pero se cree que pudo ser víctima de un feminicidio.

CANASTA BÁSICA
UNA FAMILIA NECESITO DE \$ 30 MIL PARA NO SER POBRE

JUNIO ES UNO DE LOS MESES MAS LLUVIOSOS EN 73 AÑOS

Subte @basubte · 19 jun.
#Premetro | Las formaciones se detienen nuevamente en todas las estaciones

3 likes

Subte @basubte · 19 jun.
#Premetro | Por obras de mejora las formaciones no se detienen en Ferrer de la Cruz.

4 likes

Subte @basubte · 19 jun.
#Subte Línea E | Servicio Normalizado.

5 likes

Subte @basubte · 19 jun.
#Subte Línea E | Servicio con demora

7 likes

Subte @basubte · 19 jun.
#Subte Línea E | Servicio con demora.

14 likes

Para que la paridad sea real
Fotografías de Santiago del Estero...
Con la marca de Chocobar
Hoy juegan todos

Clarín | Miércoles 19 de junio de 2019 | Buenos Aires, Argentina | Precio: \$ 1.000

Copa América Sin margen de error
Desde las 21:30 en Belo Horizonte, la Selección -sin Agüero ni Di María- busca recuperarse ante Paraguay.

El VAR y Venezuela amargaron a Brasil
Fue 0-0 y al local le anularon tres goles, dos por ese sistema.

Al final, compartirá la boleta electoral con Cristina Kirchner
Massa terminó con las dudas: será candidato a diputado del kirchnerismo

LA NACION | Miércoles 19 de junio de 2019

Massa bajó su candidatura presidencial y va como diputado por el kirchnerismo
El gobernador de Buenos Aires, Sergio Massa, anunció que se presentará como candidato a diputado por el kirchnerismo en las elecciones provinciales de octubre.

La torre que podría haber evitado el apagón
El apagón de energía que afectó a gran parte del país el pasado viernes, pudo haberse evitado si se hubiera construido una torre de transmisión en el punto crítico del sistema.

Subte @basubte · 19 jun.
#Subte Línea C | Servicio con demora.

4 likes

Subte @basubte · 19 jun.
#Premetro | Las formaciones se detienen

3 likes

Subte @basubte · 19 jun.
#Premetro | Por obras para mejorar el servicio en Pte. Illia.

3 likes

El Gitanito, arrestado en la casa de su madre. Es el principal sospechoso del caso.

Ya está en carrera para el 2020
El presidente de EE.UU. anunció en Orlando que competirá por su reelección el año próximo.

Se aceleró la suba de los precios mayoristas: 4,9%
Son los datos de mayo, con un acumulado del 19,8% en los primeros meses del año. Temor por el impacto en la inflación.

La mortalidad infantil marcó un mínimo histórico en la Ciudad
El Gobierno porteño anunció que en 2018 murieron 57 bebés menores de un año por cada mil nacidos vivos. La tasa bajó en un punto respecto del año anterior y fue así la más baja de la historia. La Ciudad quedó en mejor posición respecto de sus capitales de la región. Sin embargo, los datos marcan que la situación es muy desigual según los barrios.

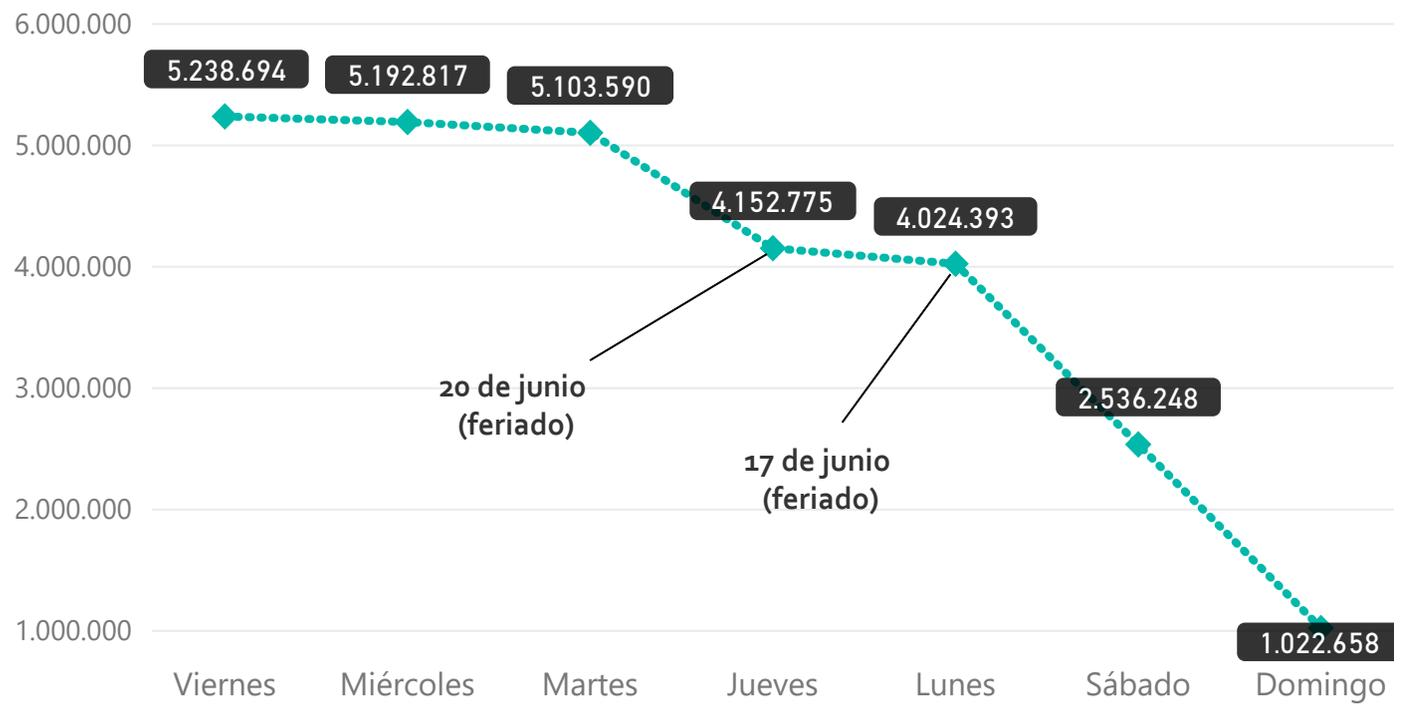
Facebook. Con una criptomoneda, busca crear un sistema financiero alternativo
El gigante de las redes sociales anunció que lanzará una moneda digital que permitirá a sus usuarios realizar transacciones directamente entre ellos.

Mejor clima por retracción del riesgo país, dólar y tasas
El dólar cerró en su nivel más bajo en meses, impulsado por la expectativa de una intervención del FMI.

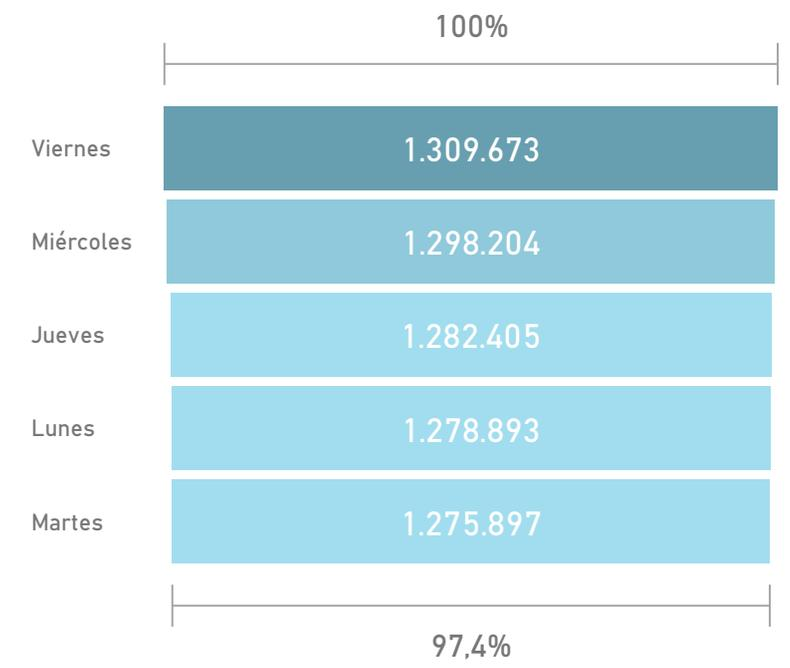
Dos barrios enfrentados por el delito y la violencia
El barrio de Villa Crespo se enfrenta a un aumento de la violencia, mientras que el barrio de Villa Urquiza sigue siendo uno de los más peligrosos de la ciudad.

Viajes por día de la semana

Junio tuvo una semana corta debido a los feriados del lunes 17 y jueves 20, lo cual se ve reflejado en el ranking de viajes totales por día de la semana.



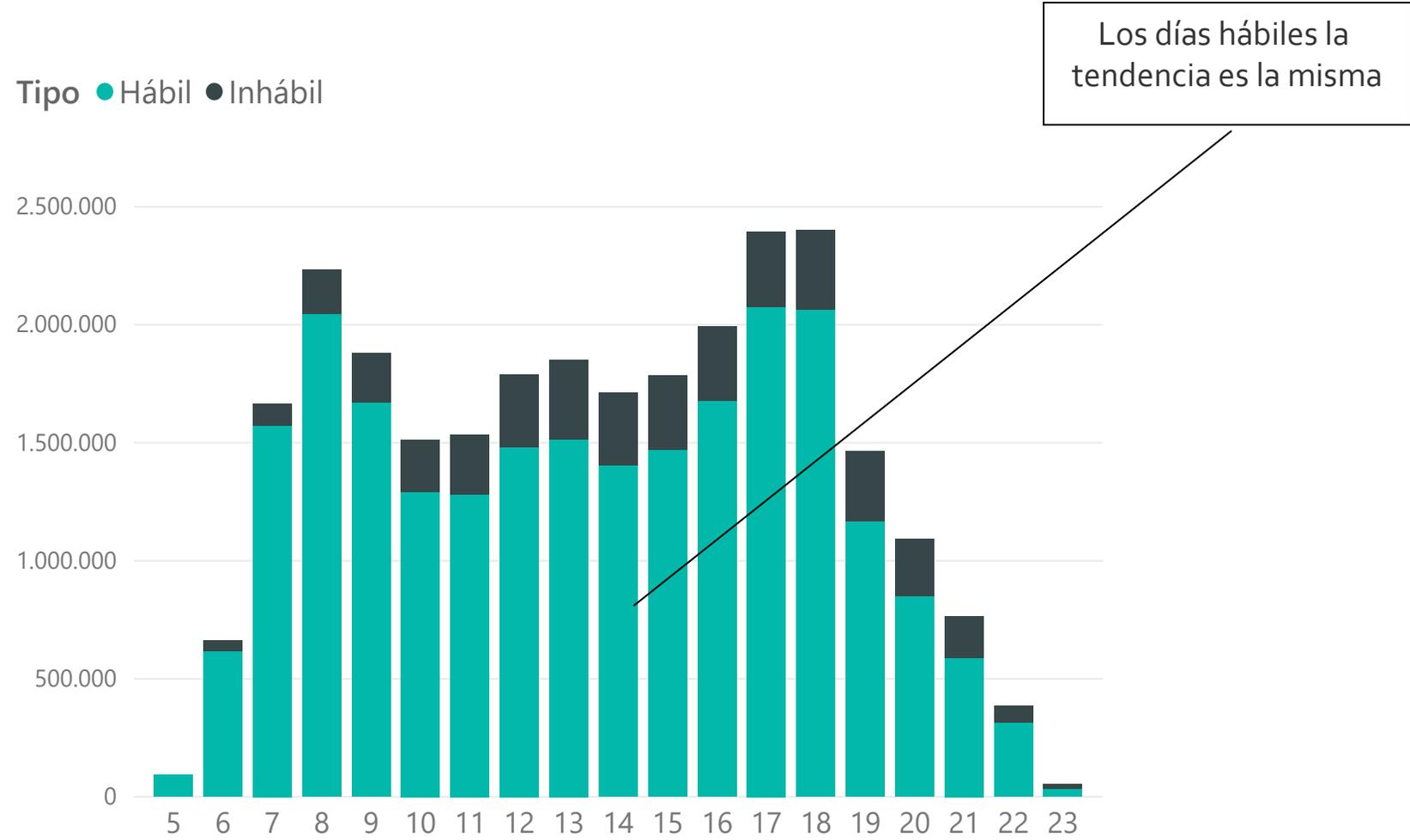
En el promedio de viajes por días hábiles, sin embargo, los martes fueron los días con menor demanda.



Viajes por hora

| Hora | Viajes |
|--------------|-------------------|
| 5 | 93.940 |
| 6 | 663.898 |
| 7 | 1.665.594 |
| 8 | 2.235.583 |
| 9 | 1.879.755 |
| 10 | 1.511.479 |
| 11 | 1.532.519 |
| 12 | 1.787.042 |
| 13 | 1.852.215 |
| 14 | 1.712.256 |
| 15 | 1.785.106 |
| 16 | 1.992.014 |
| 17 | 2.395.067 |
| 18 | 2.401.873 |
| 19 | 1.465.816 |
| 20 | 1.092.677 |
| 21 | 763.254 |
| 22 | 387.150 |
| 23 | 53.937 |
| Total | 27.271.175 |

Los picos de demanda se dieron a las 8 a.m. y entre las 17 p.m. y 18 p.m.

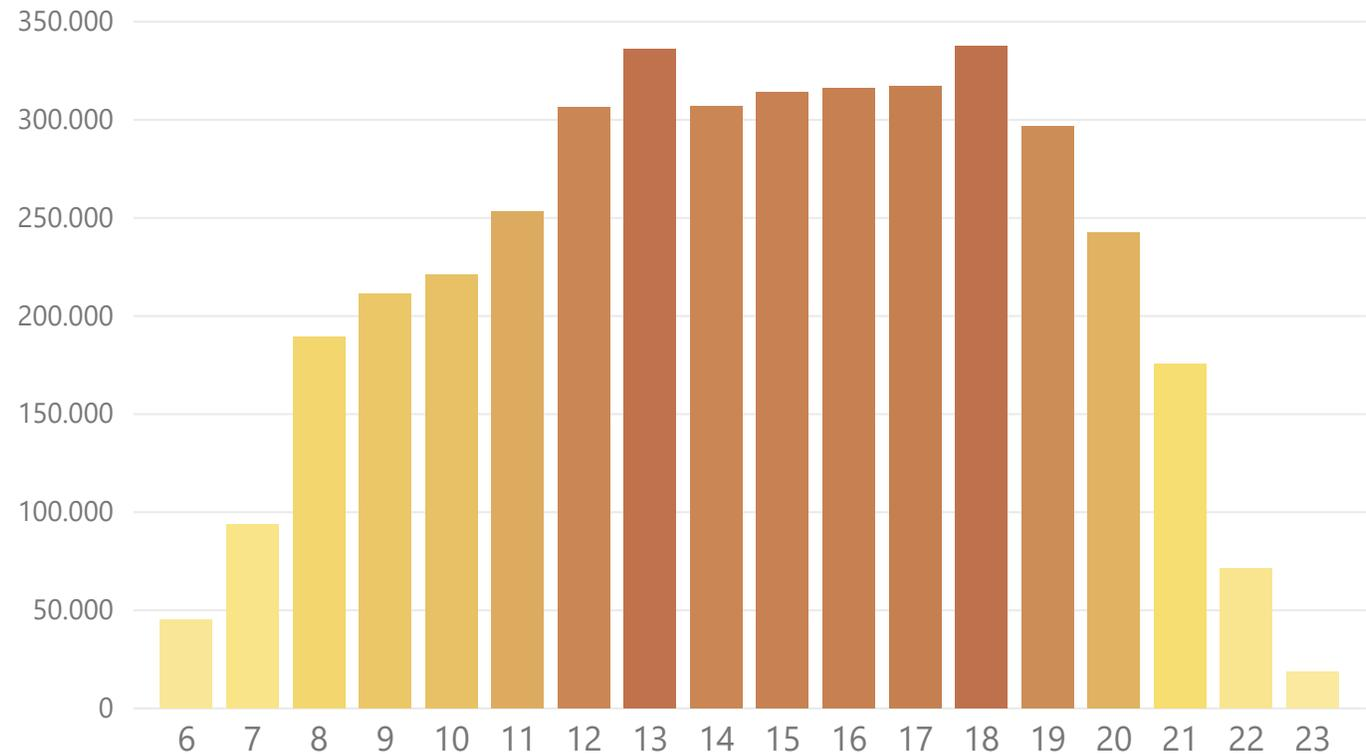


Viajes por hora

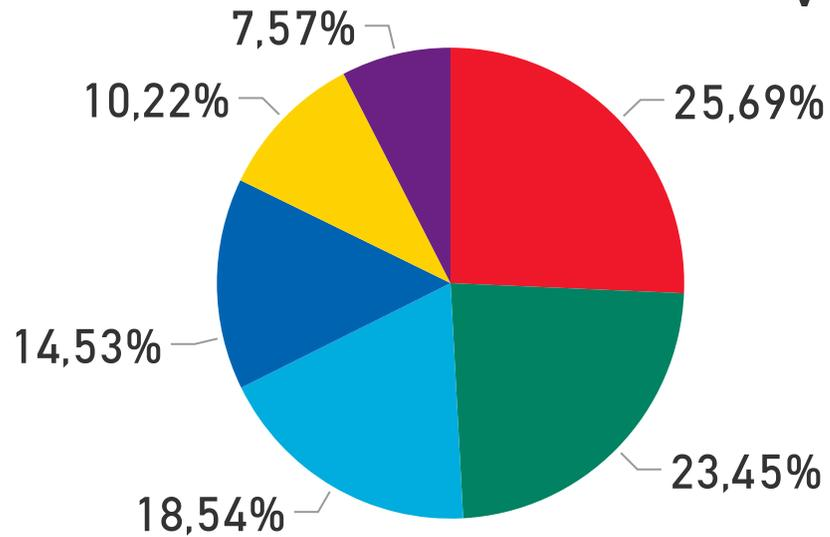
(días inhábiles)

| Hora | Viajes |
|--------------|------------------|
| 6 | 45.375 |
| 7 | 93.633 |
| 8 | 189.211 |
| 9 | 211.286 |
| 10 | 220.825 |
| 11 | 253.057 |
| 12 | 306.463 |
| 13 | 335.815 |
| 14 | 307.062 |
| 15 | 313.911 |
| 16 | 316.019 |
| 17 | 317.197 |
| 18 | 337.578 |
| 19 | 296.881 |
| 20 | 242.349 |
| 21 | 175.427 |
| 22 | 71.417 |
| 23 | 18.670 |
| Total | 4.052.176 |

Durante los días inhábiles la mayor concentración de viajes estuvo dada a partir del mediodía y hasta las 19 p.m. con picos a las 13 p.m. y 18 p.m.



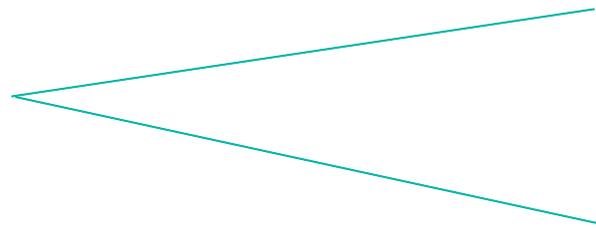
Viajes realizados por línea



La mayor cantidad de viajes fueron realizados en la **Línea B**, la cual junto con la **Línea D** abarcan la mitad de la demanda del servicio.

| Línea | Viajes |
|--------------|-------------------|
| B | 7.004.639 |
| D | 6.395.708 |
| A | 5.055.331 |
| C | 3.961.747 |
| H | 2.788.203 |
| E | 2.065.547 |
| Total | 27.271.175 |

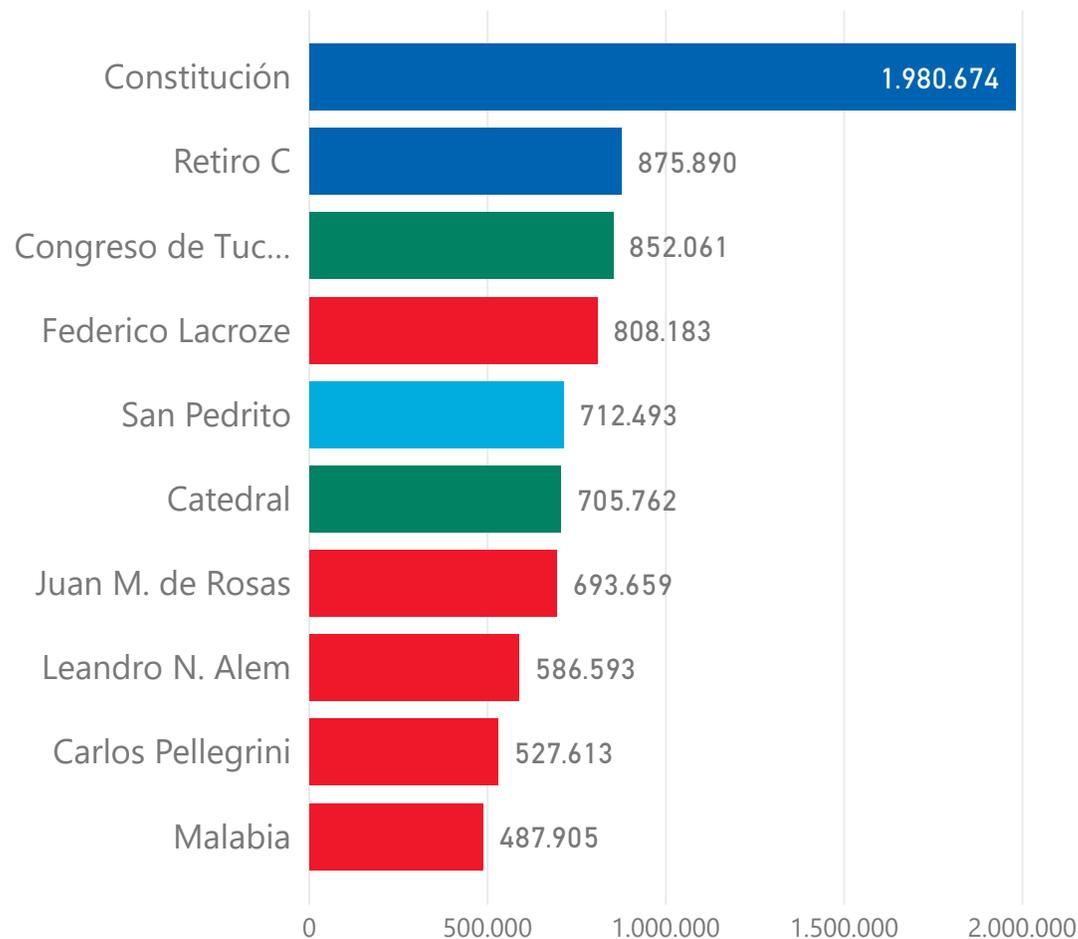
La proporción de viajes por línea según tipo de día casi no varía



| Línea | Hábil | Inhábil |
|--------------|----------------|----------------|
| B | 25,56% | 26,39% |
| D | 23,67% | 22,22% |
| A | 18,60% | 18,18% |
| C | 14,35% | 15,57% |
| H | 10,07% | 11,10% |
| E | 7,75% | 6,55% |
| Total | 100,00% | 100,00% |

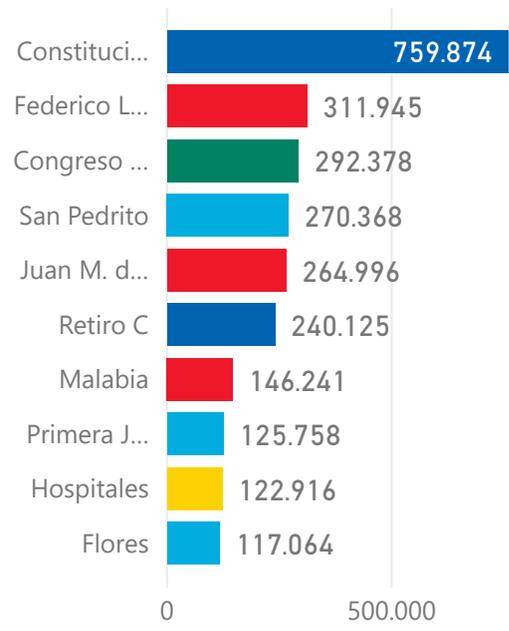
Viajes por estación

Las 10 estaciones que más viajes concentraron son aquellas ubicadas en las cabeceras de las líneas o en nodos (de otras líneas o del tren)



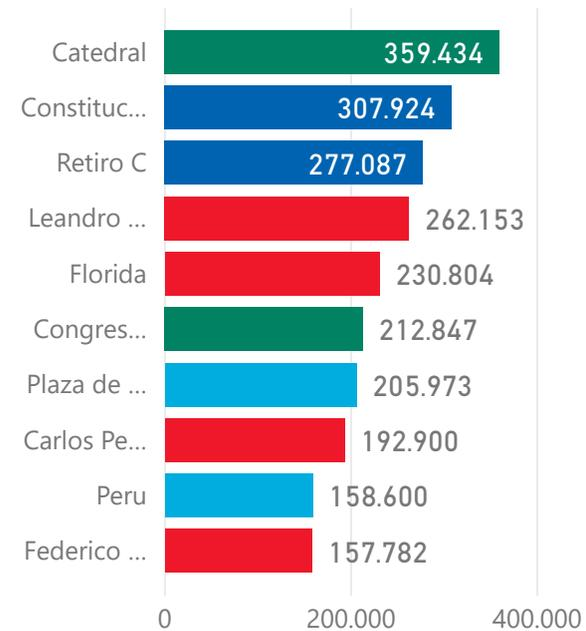
Durante la mañana tuvieron más participación las estaciones ubicadas en los extremos de la red o en conexión con algún tren

De 8 a.m. a 11 a.m.



A la tarde destacaron aquellas ubicadas en la zona céntrica de la ciudad

De 16 p.m. a 19 p.m.



Seguinos en



@subtedata

SUBTE.data

L P LABORATORIO
P de políticas
públicas